


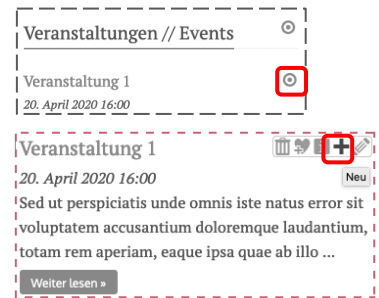


## Veranstaltung: Neue Veranstaltung anlegen, Formular

### ● Neue Veranstaltung anlegen

- (1)  » Symbolleiste eines Veranstaltung Elementes anzeigen
- (2)  **Neu** » Fenster 'Inhalt anlegen' für neue **Veranstaltung** öffnen
- (3) **Kopieren** oder **Neu** » Element in die Seite einfügen  
**Kopieren:** neues Element - alle Feld-Inhalte werden kopiert (praktisch bei Serien-Terminen!)  
**Neu:** neues Element - mit leeren Feldern
- (4) » Geöffnetes Formular bearbeiten und dann  **Speichern**



### ● Formular Veranstaltung

ev\_00004.xml

/schulung-kehr/.content/events/ev\_00004.xml [de]

Veranstaltungsdaten

Ort/Adresse

Gültigkeit

Titel

Neue Veranstaltung

Titel der Veranstaltung

Start-Datum

03.07.2018 17:54

Start-Datum (Uhrzeit wird immer mit angezeigt!)

End-Datum

End-Datum (optional)

Terminart

Aufmacher Text

Wenn der Aufmacher fehlt, wird der Text des 1. Abschnitts verwendet

Aufmacher Bild

Aufmacher Bild (bzw. Bild des 1. Abschnitts)

Absatz

Hinzufügen weiterer Absatz → +

Überschrift

(optional)

Bild

Bild zu diesem Absatz hinzufügen (vgl. C.3) → +

Text

Bitte bearbeiten Sie den Veranstaltungstext.

Absatz-Text (optional)

Link

Link zu diesem Absatz hinzufügen (vgl. C.4) → +

Neue Veranstaltung

/schulung-kehr/.content/events/ev\_00004.xml [de]

Veranstaltungsdaten

Ort/Adresse

Gültigkeit

Ortsbezeichnung

Ort oder Raum, ... (optional, einzeilig, ohne Formatierung!)

Adresse

Hinzufügen von Adressfeldern (mehrzeilig) → +

Adresse (Infotext)

Formatierbarer Infotext mit Texteditor

(optional, wird ggf. unter der Ortsbezeichnung angezeigt)

ev\_00004.xml

/schulung-kehr/.content/events/ev\_00004.xml [de]

Veranstaltungsdaten

Ort/Adresse

Gültigkeit

Kategorien

Veröffentlichungs- / Ablaufdatum

Veröffentliche...

Datum, ab wann der Eintrag angezeigt wird \*)

Ablaufdatum

Datum, wann der Eintrag nicht mehr angezeigt wird

Galerie-Titel

Das Element Veranstaltung steuert **drei** unterschiedliche Darstellungen:

- die **komplette** Veranstaltung mit Titel, Datum/Zeit und Ort, allen Absätzen, Bildern und Links; aufgerufen z.B. durch <Weiter lesen>
- die Anzeige in der **Spalte Events** mit Titel, Datum/Zeit und Aufmachertext
- die Anzeige in „**alle Veranstaltungen**“ mit Titel, Kalender und Aufmachertext

\*) die Gültigkeit steuert die **Sichtbarkeit im öffentlichen Web (!)**;

im **Redaktionssystem** wird die Veranstaltung vor Veröffentlichung bzw. nach Ablauf **schraffiert** angezeigt.